















	<b>Icônes - Généralité</b>		
	Enregistrer	[Page Down] ou [Ctrl + S]	Cette icône vous permet d'enregistrer une saisie et/ou une modification
	Imprimer	[F9 ou [Ctrl + P]	Cette icône vous permet d'imprimer un historique au niveau des financiers, budgets et articles
	Créer (Nouveau)	[Insert] ou [Ctrl + N]	Cette icône vous permet de saisir une nouvelle pièce
	Supprimer	[Ctrl + Delete]	Cette icône vous permet de supprimer une pièce ou une ligne de saisie
	Lister	[F7]	Cette icône vous permet de visionner toutes les pièces saisies
	Historique		Cette icône vous permet de visionner toutes les pièces et lignes saisies
	Modification		Cette icône vous permet de procéder à une modification dans une saisie
	Consulter / Prévisualiser		Cette icône vous permet, au niveau du menu "Budget" - "Saisie" de consulter l'historique d'un article pour les 2 exercices précédents
	Récupère le budget de l'exercice précédent		Cette icône vous permet de récupérer le budget de l'exercice précédent
	Enregistrer le mandat		Cette icône vous permet d'enregistrer un mandat au niveau de la saisie d'une dépense
	<b>Icônes - Impressions</b>		
	Exporter le rapport		Cette icône vous permet d'exporter un document et de l'enregistrer sous format rpt, pdf, xls, doc ou rtf dans le répertoire de votre choix
	Imprimer le rapport		Cette icône vous permet d'imprimer un document

	<p>Aller à la première page</p>	<p>Cette icône vous permet de retourner à la première page dans la prévisualisation d'un document</p>
	<p>Aller à la dernière page</p>	<p>Cette icône vous permet d'aller à la dernière page dans la prévisualisation d'un document</p>
	<p>Aller à la page précédente</p>	<p>Cette icône vous permet d'aller à la page précédente dans la prévisualisation d'un document</p>
	<p>Aller à la page suivante</p>	<p>Cette icône vous permet d'aller à la page suivante dans la prévisualisation d'un document</p>
	<p>Aller à la page</p>	<p>Cette icône vous permet de visionner une page, dans la prévisualisation d'un document, par son numéro</p>
	<p>Rechercher le texte</p>	<p>Cette icône vous permet de rechercher du texte dans la prévisualisation d'un document</p>
	<p>Zoom (agrandissement de la page)</p>	<p>Cette icône vous permet d'agrandir la page dans la prévisualisation d'un document</p>